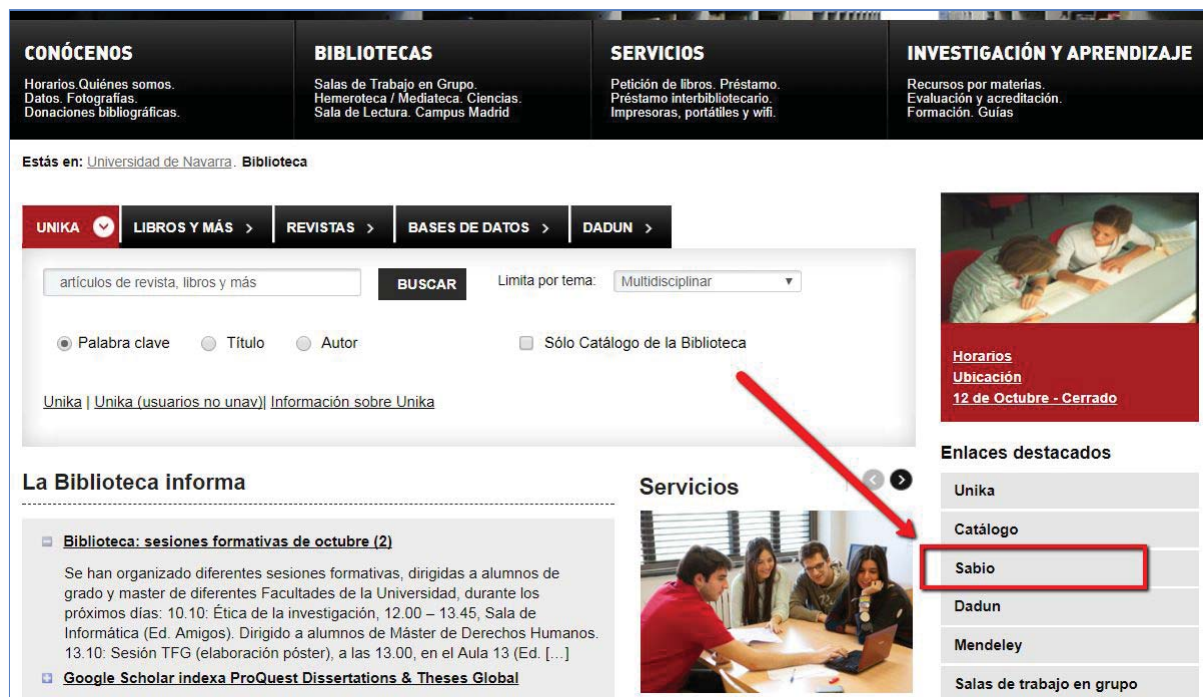


Para acceder a Clinical Skills hay que visitar la web de la Biblioteca UNAV

<http://www.unav.edu/web/biblioteca>

Una vez allí, seleccionas en enlace destacado a Sabio que puedes ver a la derecha de la pantalla.



**CONÓCENOS**  
Horarios. Quiénes somos.  
Datos. Fotografías.  
Donaciones bibliográficas.

**BIBLIOTECAS**  
Salas de Trabajo en Grupo.  
Hemeroteca / Mediateca. Ciencias.  
Sala de Lectura. Campus Madrid

**SERVICIOS**  
Petición de libros. Préstamo.  
Préstamo interbibliotecario.  
Impresoras, portátiles y wifi.

**INVESTIGACIÓN Y APRENDIZAJE**  
Recursos por materias.  
Evaluación y acreditación.  
Formación. Guías

Estás en: [Universidad de Navarra](#) - Biblioteca

UNIKA ☒ LIBROS Y MÁS > REVISTAS > BASES DE DATOS > DADUN >

artículos de revista, libros y más **BUSCAR** Limita por tema: Multidisciplinar

☒ Palabra clave ☐ Título ☐ Autor ☐ Sólo Catálogo de la Biblioteca

[Unika](#) | [Unika \(usuarios no unav\)](#) | [Información sobre Unika](#)

**La Biblioteca informa**

**Biblioteca: sesiones formativas de octubre (2)**  
Se han organizado diferentes sesiones formativas, dirigidas a alumnos de grado y master de diferentes Facultades de la Universidad, durante los próximos días: 10.10: Ética de la investigación, 12.00 – 13.45, Sala de Informática (Ed. Amigos). Dirigido a alumnos de Máster de Derechos Humanos. 13.10: Sesión TFG (elaboración póster), a las 13.00, en el Aula 13 (Ed. [...])

**Google Scholar indexa ProQuest Dissertations & Theses Global**

**Servicios**

**Enlaces destacados**

- Unika
- Catálogo
- Sabio**
- Dadun
- Mendeley
- Salas de trabajo en grupo

Una vez dentro, introduces tu nombre de usuario del correo electrónico de alumni (sin lo que viene a continuación de la @) y tu contraseña.

Si pertenece a la Universidad de Navarra, regístrese en el formulario utilizando su **usuario y contraseña** de **Servicios Informáticos**.

Sólo si se registra accederá a todos los servicios y funciones.

Si no es miembro de la Universidad puede acceder como [INVITADO](#) (español) o [GUEST](#) (English). Los [guest](#) sólo tendrán acceso a los recursos gratuitos.

**Usuario:** bibliotecaunav

**Contraseña:** .....

**Institución:** Universidad de Navarra


**Registrarse**

Para cualquier duda o sugerencia dirijase a [sabio@unav.es](mailto:sabio@unav.es)

Asegúrate de estar buscando una base de datos en las opciones de la parte superior. Luego, introduce el nombre de la base de datos “Clinical Skills” en la caja de búsqueda.



**abio** biblioteca < Universidad de Navarra  
SISTEMA DE ACCESO Y BÚSQUEDA DE INFORMACIÓN ONLINE

**Find Database** Find e-Journal Find e-Book My Space  
Find Database Database List 

## Find Database

**Title** **Locate** **Category**

[A](#) [B](#) [C](#) [D](#) [E](#) [F](#) [G](#) [H](#) [I](#) [J](#) [K](#) [L](#) [M](#) [N](#) [O](#) [P](#) [Q](#) [R](#) [S](#) [T](#) [U](#) [V](#) [W](#) [X](#) [Y](#) [Z](#) [Other](#)

Title:  ☐ Starts with ☒ Contains ☐ Exact

☒ Show all ☐ Show unrestricted


Una vez realizada la búsqueda, aparecerá un resultado que es el acceso a la base de datos.

## Database List

[A](#) [B](#) [C](#) [D](#) [E](#) [F](#) [G](#) [H](#) [I](#) [J](#) [K](#) [L](#) [M](#) [N](#) [O](#) [P](#) [Q](#) [R](#) [S](#) [T](#) [U](#) [V](#) [W](#) [X](#) [Y](#) [Z](#) [123](#)

Search for "Contains = Clinical Skills" found 1 Databases

[Table View](#) [Brief View](#)

Elsevier - Elsevier
Database Name
Elsevier Clinical Skills  <a href="#">Full Text</a>
Elsevier - Elsevier

Ya dentro de la base de datos, sólo habrá que pinchar el enlace “Procedimientos” para poder acceder a toda la información.



Elsevier Clinical Skills

Universidad de Navarra

ELSEVIER

Búsqueda

**Procedimientos**

Actualizados recientemente

Sin resultados.

Avisos

Sin resultados.

\*No es necesario hacer login en la esquina superior derecha.

Puedes buscar los procedimientos por palabra clave o a través del listado alfabético. Te recomiendo que eches un vistazo a todos para que te familiarices con el lenguaje que utilizan. No son muchos.



Palabra clave

A-Z

A B C D E F G H I J K L M N O P Q R S T U V W X Y Z Todos

**A**

- Acompañamiento durante el proceso de duelo
- Adaptación y tratamiento de los pacientes con CPAP (presión positiva continua en las vías aéreas)
- Adiestramiento de la técnica de inhaladores
- Administración de medicación por sonda nasogástrica o enteral
- Administración de medicamentos en aerosol
- Administración de medicamentos: inyecciones subcutáneas
- Administración de medicamentos: preparación de inyecciones a partir de ampollas y viales

Dentro de cada procedimiento encontrarás un menú superior y, a continuación, toda la información al respecto.

### Retirada de drenajes de heridas

No tienes ninguna tarea asignada a este procedimiento

Vista rápida

✂ Materiales

▶ Demostración

📄 En profundidad

🖼 Imágenes

✅ Checklist

✍ Autoevaluación

Favoritos | Imprimir | Compartir por email

**Alerta clínica**

No fuerce la retirada de un drenaje. Si la herida ofrece resistencia se debe interrumpir la retirada e informar al médico.

1. Compruebe la identidad del paciente.
2. Lávese las manos y utilice guantes y equipamiento de protección individual.
3. Instale un campo estéril sobre una mesa adaptable para que la enfermera auxiliar pueda colocar los materiales (gasas, antisépticos, bisturí, etcétera).
4. Utilice unas tijeras estériles o un bisturí de mango largo; corte las suturas si el drenaje está fijado a la piel.
5. Retire el drenaje.

No tienes ninguna tarea asignada

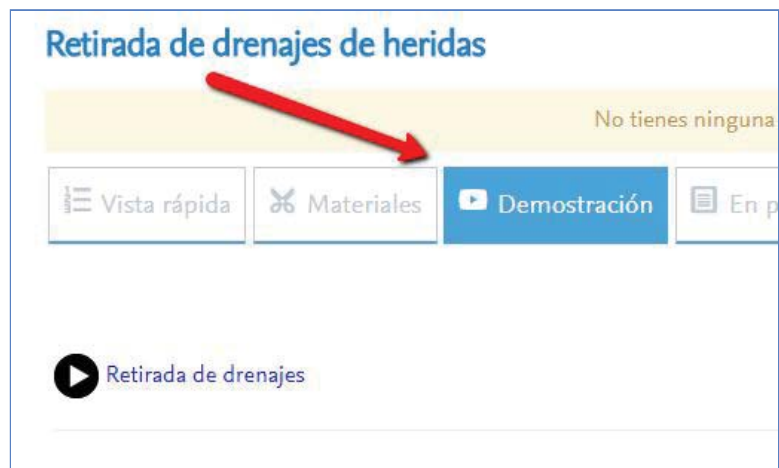
Vista rápida

✂ **Materiales**

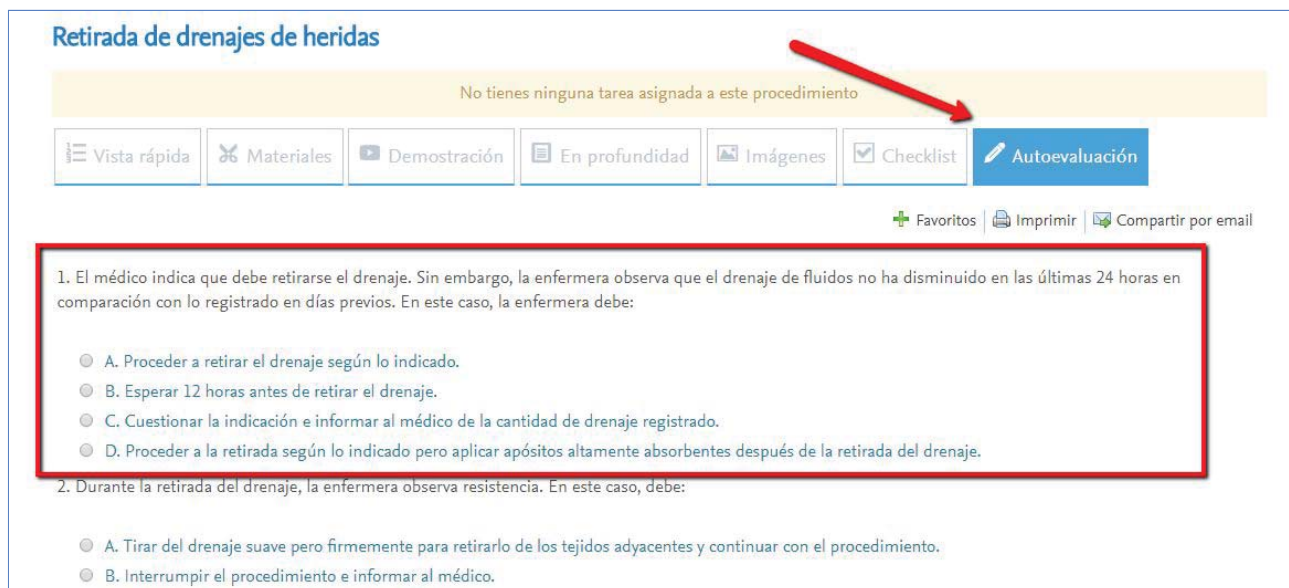
▶ Demostración

📄 En profundidad

- Guantes no estériles.
- Guantes estériles.
- Protección impermeable.
- Equipo de protección individual (bata, mascarilla\*, gafas).
- Gasas y compresas estériles.
- Bisturí de mango largo o tijeras estériles.
- Apósito para la zona de salida en función de las características de la herida.
- Esparadrapo\*\* o venda adhesiva hipoalergénica, si fuera necesario.
- Recipiente estéril para el almacenado del drenaje y la realización del cultivo.
- Jabón antiséptico o solución hidroalcohólica.



Además de videos explicativos, también puedes encontrar un ejercicio de autoevaluación para medir los conocimientos que has adquirido. (No son obligatorios).  
Está previsto que las preguntas de las autoevaluaciones cambien cada año.



Si necesitas más información sobre su uso o quieres indicar un mal funcionamiento de la herramienta, por favor ponte en contacto con tu tutor o con la persona responsable del Centro de Simulación.